



Table des matières

I. Présentation de l'outil	2
A. Justification de ce programme	2
B. Principales modalités d'utilisation	2
C. Configurations à respecter pour une activation correcte des macros	2
D. Présentation de la page « Accueil »	4
E. Présentation des pages « Pratique(s) sportive(s) » et « Demande(s) de subvention »	4
F. Présentation de la page « Liste des disciplines »	4
G. Présentation de la page « Présentation de la discipline sportive »	5
H. Présentation de la page « Demandes de subventions »	5
II. Utilisation de l'outil	5
A. Identification de l'association	5
B. Identification des disciplines pratiquées	6
C. Remplissage de l'écran « Présentation de la discipline sportive »	7
D. Remplissage de l'écran « Demandes de subventions » pour une EMS	9
E. Remplissage de l'écran « Demandes de subventions » pour les autres sections	10
F. Impression des dossiers « section »	11

I. Présentation de l'outil

A. Justification de ce programme

Ce tableau a été développé afin de simplifier, sécuriser et rendre plus exploitables les demandes de financement formulées auprès de la mairie de Bordeaux. Expérimenté dans le domaine des Sports au titre des demandes de subventions depuis 2019, il est reconduit pour la campagne 2024 avec quelques simplifications.

La direction pilote est la direction des sports de la Ville de Bordeaux, et les associations proposant une ou plusieurs activités sportives sont utilisatrices de ce programme.

B. Principales modalités d'utilisation

Ce programme a été développé sous extension « xls » (qui n'est pas la plus récente du pack office) destinée à permettre l'utilisation de l'outil quelle que soit la version d'Excel utilisée.

Il intègre une automatisation ou semi-automatisation de certaines rubriques, mais nécessite également un certain nombre de saisies. Ainsi, dans sa présentation, 4 grandes catégories de champs caractérisent sa constitution :

Cellules protégées ou neutralisées :

- Cellules protégées : les entêtes de rubrique, les calculs automatiques : aucune action possible.
- Cellules neutralisées : cellules qui apparaissent en bleu lorsque le bureau d'une section est le même que celui de l'omnisports.

bouton



Boutons de navigation dans le programme ou pour lancer un traitement automatisé

Listes déroulantes ▾, permettant de sélectionner, via l'ascenseur signalé par la flèche orientée vers le bas, une valeur dans une liste de référence

Cellules blanches nécessitant une saisie (texte, nombres, dates, ...)

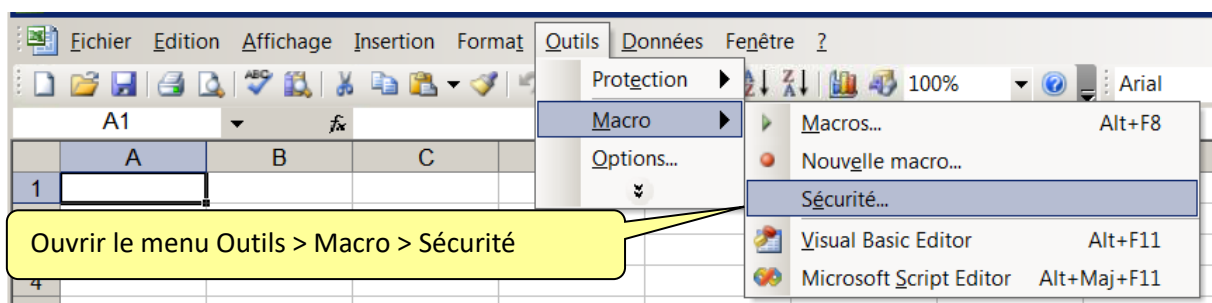
L'ensemble des écrans sont configurés pour permettre le cas échéant de sauvegarder les saisies en générant un document pdf ou en imprimant les pages.

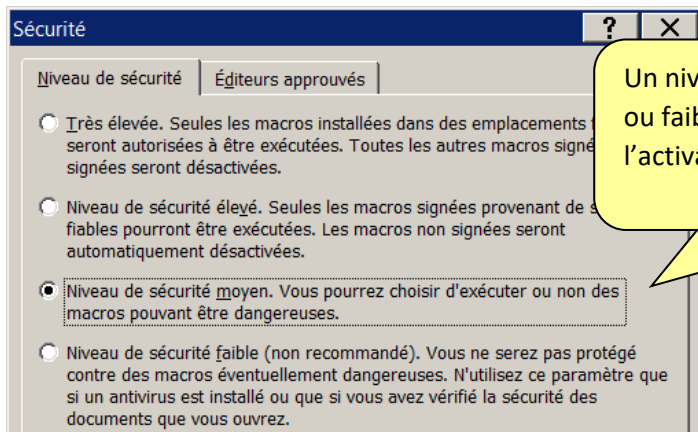
C. Configurations à respecter pour une activation correcte des macros

Ce programme contient plusieurs macros Excel : pour que celles-ci puissent se dérouler normalement, il convient de vérifier le niveau de sécurité de votre installation Excel.

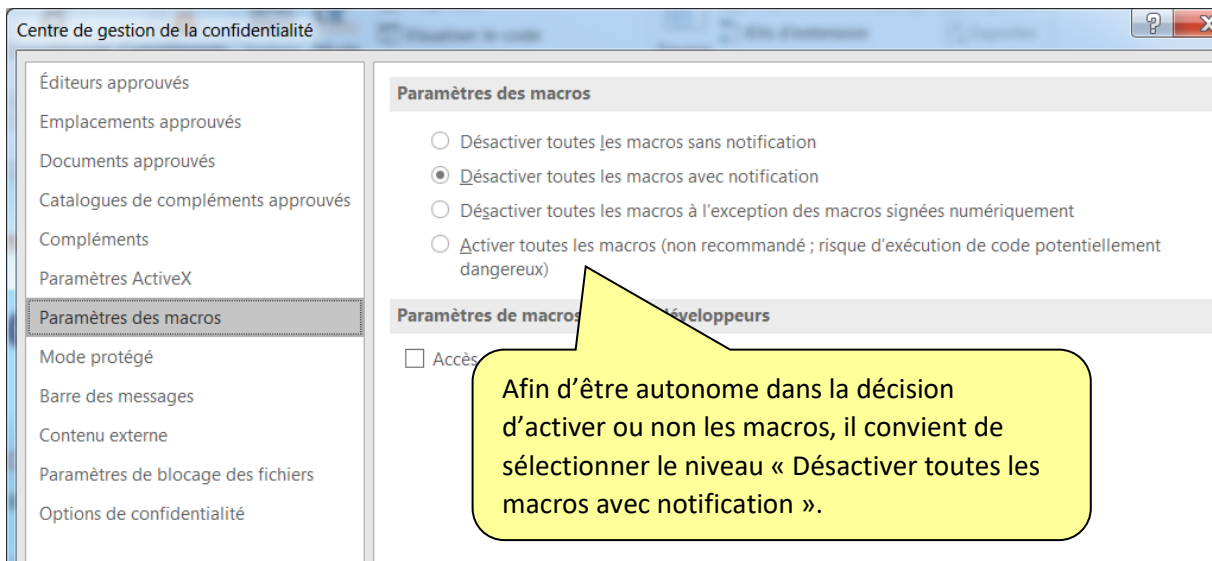
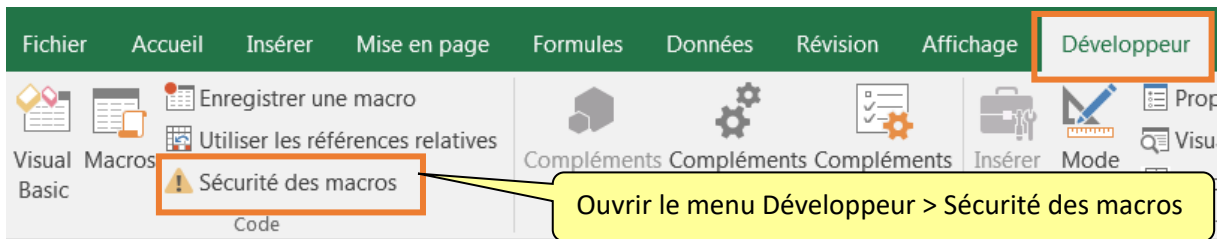
Pour les utilisateurs d'une version Excel antérieure à 2007 : niveau « faible » ou « moyen »

⇒ Vérifier, et, si nécessaire, rectifier le niveau de sécurité :

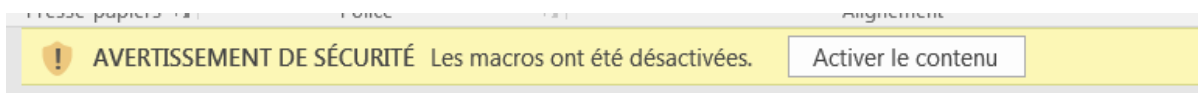




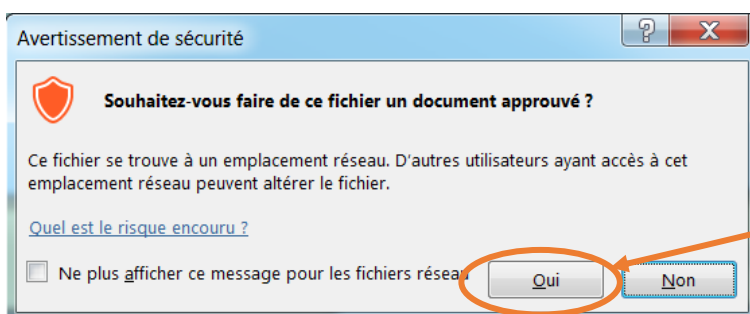
Pour les utilisateurs d'une version récente d'Excel : activation de notifications



⇒ Cette configuration permettra de générer la notification suivante lors de l'ouverture d'un fichier Excel comportant des macros :



Après avoir activé le contenu, répondre « Oui » à la demande suivante :



D. Présentation de la page « Accueil »

Boutons permettant d'accéder aux 2 parties du formulaire : « pratique sportive » et « demandes de subventions »

à remplir pour toute demande relevant du sport

DATE LIMITE DE RETOUR DES DOSSIERS :

à retourner impérativement de façon numérique accompagnée des pièces :

- site Mairie : <http://www.bordeaux.fr/>

- page : [Accueil > Pratique > Vie associative > Vous êtes... > Demande de subvention](#)

Pour les associations déjà inscrites, saisir le nom dans la liste déroulante : Pour les associations non inscrites, ou pour corriger le nom, saisir ci

Nom de l'association :

1 - PRATIQUE(S) SPORTIVE(S)

Rubriques permettant de décrire l'activité ou les activités pratiquée(s)

L'identité de l'association peut résulter d'un choix dans la liste déroulante proposée ou d'une saisie dans le champ dédié

E. Présentation des pages « Pratique(s) sportive(s) » et « Demande(s) de subvention »

1 - PRATIQUE(S) SPORTIVE(S)

1.1 - Renseignements complémentaires

Liste des disciplines sportives

1.2 - Présentation de la discipline sportive

Cette rubrique est à compléter pour chaque discipline sportive (affiliée au...)

Accès à l'écran permettant de lister les activités sportives de l'association

Zone dans laquelle sont reportées les disciplines sélectionnées

RETOUR ACCUEIL

NB : la page « Demande(s) de subvention » sera alimentée de la même manière par les disciplines qui auront été sélectionnées.

F. Présentation de la page « Liste des disciplines »

Cet écran correspond à la Fiche 5 de l'ancien formulaire.

1.1 - Renseignements complémentaires

Liste des disciplines

MERCI DE BIEN VOULOIR COCHER LES DISCIPLINES PRATIQUEES AU SEIN DE VOTRE ASSOCIATION même si vous ne demandez pas de subventions pour celles-ci.

☐ Aéromodélisme

☐ Aéronautique

☐ Aïkido, aikibudo et affinitaires

Liste alphabétique de l'ensemble des disciplines recensées

G. Présentation de la page « Présentation de la discipline sportive »

Cet écran correspond à la Fiche 6 de l'ancien formulaire.

1.2 - Présentation de la discipline sportive

A REMPLIR OBLIGATOIREMENT POUR TOUTES LES DISCIPLINES PRATIQUÉES AU SEIN DE L'ASSOCIATION (AFFILIÉES OU NON)

Sélection d'une section déjà connue : ou saisie d'un nom de section :

Discipline sportive concernée : Nom retenu pour la section :

IMPRESSION SECTION

RETOUR Sommaire "Pratique(s) sportive(s)"

ACCES à "Demande(s) de subvention"

Identification du nom de la section, selon le même procédé que pour le nom de l'association

Possibilité d'imprimer le dossier « Section »

Accès direct aux rubriques permettant de définir la (les) demande(s) de subvention

Secrétaire

Correspondant

H. Présentation de la page « Demandes de subventions »

Cet écran correspond aux Fiches 7 à 11 de l'ancien formulaire.

Identification des types de subventions demandés :

SEL (Rubriques 2.1 et 2.4),
HN (Rubriques 2.2 et 2.4),
EMS (Rubrique 2.3).

RETOUR à "Pratique(s) sportive(s)"

RETOUR Sommaire "Demande(s) de subvention"

SEL = Sport Educatif et Loisirs
HN = Sport de Haut Niveau
EMS = Ecole Multi Sports

Rubriques 2.1 à 2.3

2.1 - Sport Educatif et Loisirs (SEL)


Contact :

NOM	Prénom	Téléphone	E-mail

Montant demandé :

1. Objectif(s) poursuivi(s) dans le cadre de la politique municipale :

II. Utilisation de l'outil

Rappel préalable : comme pour tout fichier Excel, il est conseillé d'enregistrer régulièrement afin de sauvegarder la saisie =>  ou Fichier > Enregistrer

A. Identification de l'association

Une liste déroulante permet de retrouver les associations déjà connues et recensées dans le progiciel de gestion des subventions (Progos) :

Pour les associations déjà inscrites, sélectionner le nom dans la liste déroulante :

ABALONE CHASSE BORDEAUX - ACB
ACADEMIE YOUNUS
AIR ROLLER (ATTENTION INERTIE RENOUVELABLE)
AMICALE LAIQUE BORDEAUX CENTRE
AQUATIC BORDEAUX CAUDERAN CLUB - AB2C
Aquitaine Plongée Sport Nautique APSN
ARTS MARTIAUX SHAOLIN BORDEAUX

Cliquer sur la flèche afin de dérouler la liste, puis sélectionner l'association

Si vous n'êtes pas dans la liste ou si vous souhaitez que le libellé de votre association soit mis à jour, utilisez la zone de saisie positionnée à droite de la liste déroulante :

ctionner le nom dans la liste déroulante : Pour les associations non inscrites, ou pour corriger le nom inscrit, saisir le nom ci-dessous :

E)

⇒ Le nom retenu sera celui de l'association sélectionnée dans la liste déroulante, sauf si une saisie a été effectuée, qui sera prioritaire sur la liste déroulante :

Pour les associations déjà inscrites, sélectionner le nom dans la liste déroulante : Pour les associations non inscrites, ou pour corriger le nom inscrit, saisir le nom ci-dessous :

Nom de l'association : **Association test**

1 - PRATIQUE(S) SPORTIVE(S)

Rubriques permettant de décrire l'activité ou les activités pratiquée(s)

Pour les associations déjà connues, si elles comprennent plusieurs sections, celles-ci sont rappelées à droite de l'écran

- site Mairie : <http://www.bordeaux.fr/>
- page : [Accueil > Pratique > Vous êtes une association > Financement](#)

Pour les associations déjà inscrites, sélectionner le nom dans la liste déroulante : Pour les associations non inscrites, ou pour corriger le nom inscrit, saisir le nom ci-dessous :

Nom de l'association : **STADE BORDELAIS - ASPTT**

1 - PRATIQUE(S) SPORTIVE(S)

Rubriques permettant de décrire l'activité ou les activités pratiquée(s)

2 - DEMANDE(S) DE SUBVENTION

Rubriques permettant de définir la ou les demande(s) de subvention

Liste des sections déjà connues :

- Athlétisme
- Badminton
- Basket
- Cyclisme - BMX
- Cyclotourisme
- Football
- Judo Jujitsu
- Lady Boxing Muay Thai
- Montagne/Escalade
- Plongée
- Roller Hockey
- Rugby

B. Identification des disciplines pratiquées

Après avoir identifié l'association, il convient de cliquer sur le bouton

PRATIQUE(S) SPORTIVE(S)

puis d'accéder à la **Liste des disciplines sportives**

Liste des disciplines

Association test

MERCI DE BIEN VOULOIR COCHER LES DISCIPLINES PRATIQUEES AU SEIN DE VOTRE ASSOCIATION même si vous ne demandez pas de subventions pour celles-ci.

<input type="checkbox"/>	Athlétisme
<input type="checkbox"/>	Aviron
<input checked="" type="checkbox"/>	Badminton
<input type="checkbox"/>	Balle au tambourin
<input type="checkbox"/>	Ballon au poing
<input type="checkbox"/>	Ball-trap et tir à balle
<input type="checkbox"/>	Base-ball, soft-ball et cricket
<input checked="" type="checkbox"/>	Basket-ball

Cocher l'ensemble des disciplines pratiquées dans le cadre des activités de l'association

Après avoir effectué ce recensement, il convient de cliquer sur le bouton

RETOUR

Association test

1 - PRATIQUE(S) SPORTIVE(S)

1.1 - Renseignements complémentaires

Liste des disciplines sportives

1.2 - Présentation de la discipline sportive

Cette rubrique est à compléter pour chaque discipline sportive (affiliée ou non).

Badminton

Basket-ball

Les disciplines identifiées en tant que section de l'association sont ramenées sous forme de boutons dans l'écran « Pratique(s) sportive(s) ». Ces rajouts sont des liens hypertextes qui mènent vers le menu de Rubrique 1.2 pour chaque discipline.

C. Remplissage de l'écran « Présentation de la discipline sportive »

NB : ce formulaire n'est pas à compléter lorsque la section est une école multisports

Commencer par identifier le nom de la section (qui peut être exactement celui de la discipline)

- ⇒ Soit en sélectionnant une section déjà connue dans la liste déroulante contextualisée à l'association sélectionnée lors de la 1^{ère} étape
- ⇒ Soit en saisissant le nom dans le champ réservé à cet effet

1.2 - Présentation de la discipline sportive

IMPRESSION SECTION

RETOUR Sommaire "Pratique(s) sportive(s)"

ACCES à la section

A REMPLIR OBLIGATOIREMENT POUR TOUTES LES DISCIPLINES PRATIQUÉES AU SEIN DE L'ASSOCIATION (AFFILIÉES OU NON)

Sélection d'une section déjà connue : [Badminton]

Discipline sportive concernée : **Badminton**

ou saisie d'un nom de section : **Badminton test**

Nom retenu pour la section : **Badminton test**

Le nom retenu sera celui de la section sélectionnée dans la liste déroulante, sauf si une saisie a été effectuée, qui sera prioritaire sur la liste déroulante.

Si le bureau de la section n'est pas celui de l'omnisports : saisir les informations relatives aux membres du bureau en 2 étapes

Sélection d'une section déjà connue : [Badminton]

ou saisie d'un nom de section : **Badminton**

Nom retenu pour la section : **Badminton**

☒ Cocher ici si le bureau est différent du bureau omnisports

1 – Cocher la case spécifiant que le bureau est différent => la grille s'affiche alors en blanc (= zone de saisie)

2 – Compléter la grille
NB : il est possible de modifier l'information « Fonction »

Fonction	Civilité	NOM	Prénom	Adresse	Téléphone
Présidente / Président					
Trésorière / Trésorier					
Secrétaire					
Correspondante / Correspondant					

Puis dérouler le formulaire en complétant les champs qui concernent la section.

Indication des personnes en situation de handicap (PSH)

Dans le dénombrement des effectifs :

2 - Effectifs de la saison 2022-2023											
PSH = Personne en situation de handicap	Licenciées compétitrices / Licenciés compétiteurs				Licenciés dirigeants / Licencieuses dirigeantes				Licenciées dirigeantes / Licenciés dirigeants		
	- 18 ans	18 à 60 ans	+ 60 ans	dont PSH	- 18 ans	18 à 60 ans	+ 60 ans	dont PSH	- 18 ans	18 à 60 ans	+ 60 ans
Féminines											
Masculins											
Total											

renseigner le nombre de PSH inclus dans ces effectifs

Pour chaque catégorie d'effectifs,
renseigner le nombre de PSH
inclus dans ces effectifs

⇒ Les totaux en bout de tableaux sont adaptés : ils ne rajoutent pas les PSH, mais les incluent

Dans les informations sur l'encadrement de la section :

4 - Information encadrement

PSH = Personne en situation de handicap

	Civilité	PSH	NOM	Prénom	Diplômes : Fédéral, Etat (BPJEPS, BEES, etc.)	Volum d'interventi
exemple	Madame	Saisir "X"	VAL			
	Madame		BERTRAND			
	Monsieur		CHERBOURG			
	Madame	X	HERMAN	Léa	BEES 1	04:00

Totaux & taux de représentation : Madame : 2 - soit 66,7%, Monsieur : 1 - soit 33,3%, dont PSH : 1 - soit 33,3%


si la personne est PSH

Les taux de représentation sont automatiquement calculés

Pour rajouter une ligne supplémentaire

Saisir un « X » dans cette colonne
si la personne est PSH

Les taux de représentation sont automatiquement calculés

Les boutons  permettent d'ajouter des lignes lorsque cela est nécessaire dans le remplissage des différentes rubriques => Exemple :

5.4 - Nombre d'équipes engagées

Pour rajouter une ligne supplémentaire

	Catégorie	Femme			
		Nombre	Effectif	Niveau	
<i>exemple Poussin</i>		2	14	Départemental 1	0
				Régional 2	7
				Départemental 1	21
					28

Pour rajouter une catégorie « Cadet » dans cette rubrique, cliquer sur ce bouton.

Pour rajouter une catégorie « Cadet » dans cette rubrique, cliquer sur ce bouton.

Le message suivant apparaît alors, comme pour tous les autres boutons activant une macro :

Activation d'une macro

✕

❌ Êtes-vous sûr de vouloir effectuer cette action ?

Oui Non

Confirmer la commande.

Une nouvelle ligne est alors rajoutée afin de pouvoir compléter la saisie.

	Minime	4	
Benjamin		56	Départemental 1
Sous-total	16	79	

Confirmer la commande.

Une nouvelle ligne est alors rajoutée afin de pouvoir compléter la saisie.

Après avoir complété le formulaire de présentation de la section, accéder aux rubriques 2.1 à 2.5 en cliquant sur le bouton **ACCES à "Demandes**

ACCES à "Demandes de subventions"

D. Remplissage de l'écran « Demandes de subventions » pour une EMS

NB : la rubrique 2.3 est réservée à la section école multisports.

Le formulaire « Pratique(s) sportive(s) » n'étant pas à compléter pour les EMS, l'accès à la section, dès lors que celle-ci a été sélectionnée dans la page « Liste des disciplines », se fait par le menu

DEMANDE(S) DE SUBVENTION

Association test

2 - DEMANDE(S) DE SUBVENTION

Chaque section sportive demandant une subvention devra compléter ces fiches ainsi que les budgets prévisionnels correspondants et bilans des sections s

2.1 - Sport Educatif et Loisirs

2.2 - Sport de haut niveau (pratique au niveau national minimum)

Ces rubriques sont à compléter pour les actions concernant une discipline sportive affiliée à une Fédération sportive ayant un agrément du Ministère des

2.3 - Ecoles multisports

Ces rubriques sont à compléter pour les actions concernant la mise en place d'une école multisports et respectant la charte Ville correspondante.

2.4 - Manifestations sportives

Ces rubriques sont à compléter pour chaque demande de subvention concernant l'organisation d'une manifestation sportive.

2.5 - Bilan des actions subventionnées N-1

Badminton

Ecole multisports

Basket-ball

Il convient de définir le nom de la section EMS, de la même manière que pour les autres sections dans le formulaire « Pratique(s) sportives(s) »

Association test

Compléter la rubriques 2.3 ainsi que le tableau du budget prévisionnel, puis la rubrique 2.5

RETOUR à "Demande(s) de subvention"

Sélection d'une section déjà connue :

Discipline sportive concernée : **Ecole multisports**

ou saisie d'un nom de section :

Nom retenu pour la section : **Eveil Omnisports**

2.3 - Ecole Multi Sports (EMS)

Contact :

NOM	Prénom	Téléphone	E-mail

Montant demandé :

Le tableau du budget prévisionnel se limite au budget EMS : Cette grille reprend le montant demandé dans le poste de ressources « Ville de Bordeaux / subvention Sport ». Le reste doit être complété.

Budgets prévisionnel - saison 2018/2019			
Nature	Poste	Précisions	Montant EMS
A. Recettes	Recettes cotisations (adhésion + licence)		
	Ventes de marchandises		
	Vente de produits dérivés		
	Vente de prestations		
	Recettes partenaires		
	Recettes mécénat / dons		
	Transfert de charge		
	Autres (précisez)		
Sous-total A - Montant net du chiffre d'affaires			0 €
B. Subventions	Etat		
	Région		
	Département		
	Ville de Bordeaux / subvention Sport		0 €
	Autres communes		
	Bordeaux Métropole		
	Organismes sociaux		

Enfin, compléter la **Rubrique 2.5 relative au bilan de la saison écoulée**

2.5 - Bilan de la saison 2022-2023

Nous vous demandons de transmettre le budget consolidé de la saison 2022-2023 ainsi qu'une copie du procès-verbal de l'assemblée générale de votre section.
Si vous avez besoin d'un modèle de présentation comptable, vous pouvez le télécharger sur la page de Bordeaux.fr : [Cliquer ici](#)
Si vous n'avez pas encore consolidé le budget à la date de transmission du dossier de demande de subvention, merci de compléter les rubriques suivantes afin d'obtenir une tendance de la saison à
Nous vous demandons de nous transmettre au plus tard le 30 septembre une copie du procès-verbal de l'assemblée générale ainsi que le budget consolidé de la saison 2022-2023 de votre section.
Le versement de la subvention 2024 ne sera effectué qu'à réception de ces documents.

Bilan vie sportive

Bilan financier du club (prévision d'atterrissage)

Important : le versement de toute subvention est conditionné par la transmission du PV de l'AG et du budget consolidé de la section.

E. Remplissage de l'écran « Demandes de subventions » pour les autres sections

BORDEAUX Association test

Compléter les rubriques 2.1 et 2.2 ainsi que le tableau des budgets prévisionnels, puis les rubriques 2.4 et 2.5

Nom de la section : **Badminton test**
Discipline sportive concernée : **Badminton**

RETOUR à "Pratique(s) sportive(s)" RETOUR "Demande(s)"

SEL = Sport Educatif et Loisirs
HN = Sport de Haut Niveau

Rubriques 2.1 et 2.2

2.1 - Sport Educatif et Loisirs (SEL)

Contact :

NOM	Prénom	Téléphone	E-mail

Les rubriques 2.1 et 2.2 (SEL et HN) sont associées à une même **grille budgétaire**.

Cette grille, positionnée à la suite des 2 rubriques, reprend les montants demandés dans le poste de ressources « Ville de Bordeaux / subvention Sport ». Le reste doit être complété.

Budgets prévisionnel - saison 2018/2019

Nature	Poste	Précisions	Montant SEL	Montant HN	TOTAL
A. Recettes	Recettes cotisations (adhésion + licence)				0 €
	Ventes de marchandises				0 €
	Vente de produits dérivés				0 €
	Vente de prestations				0 €
	Recettes partenaires				0 €
	Recettes mécénat / dons				0 €
	Transfert de charge				0 €
	Autres (précisez)				0 €
	Sous-total A - Montant net du chiffre d'affaires		0 €	0 €	0 €
B. Subventions	Etat				0 €
	Région				0 €
	Département				0 €
	Ville de Bordeaux / subvention Sport		0 €	0 €	0 €
	Autres communes				0 €
	Bordeaux Métropole				0 €
	Organismes sociaux				0 €

La même grille est à compléter, pour chacun des événements faisant l'objet d'une demande de subvention.

=> Pour cela, un écran spécifique est proposé à l'étape de la **rubrique 2.4** :

ACCES au formulaire
"Manifestations"

2.4 - Manifestations sportives

Nom de la section : **Badminton**
Discipline sportive concernée : **Badminton**

Bouton qui permet de rajouter autant d'événements que souhaité.

Titre de la manifestation sportive :

Présentation de la manifestation sportive :

Montant demandé :

Public ciblé : sélectionner oui ou non

	Femme	Homme
- 18 ans	non	non
18 à 60 ans	non	non
+ 60 ans	non	non
Personne présentant un handicap	non	non

Ces cellules sont par défaut à « non »
=> sélectionner « oui » si le public indiqué est concerné par l'événement.

Nombre de participantes / participants :

Montant SEL

Enfin, compléter la **Rubrique 2.5** relative au bilan de la saison écoulée

2.5 - Bilan de la saison 2022-2023

Nous vous demandons de transmettre le budget consolidé de la saison 2022-2023 ainsi qu'une copie du procès-verbal de l'assemblée générale de votre section.
Si vous avez besoin d'un modèle de présentation comptable, vous pouvez le télécharger sur la page de Bordeaux.fr : [Cliquer ici](#)
Si vous n'avez pas encore consolidé le budget à la date de transmission du dossier de demande de subvention, merci de compléter les rubriques suivantes afin d'obtenir une tendance de la saison à
Nous vous demandons de nous transmettre au plus tard le 30 septembre une copie du procès-verbal de l'assemblée générale ainsi que le budget consolidé de la saison 2022-2023 de votre section.
Le versement de la subvention 2024 ne sera effectué qu'à réception de ces documents.

Bilan vie sportive

Bilan financier du club (prévision d'atterrissage)

Important : le versement de toute subvention est conditionné par la transmission du PV de l'AG et du budget consolidé de la section.

F. Impression des dossiers « section »

Pour les utilisateurs qui le souhaitent, une impression (pdf ou papier) est proposée par section (EMS et sections 1 à 20) => il suffit :

- 1) De choisir la sortie du document : document pdf ou impression papier
- 2) De cliquer sur le bouton **IMPRESSION SECTION** présent à chaque écran de présentation de section ou de l'école multisports

BORDEAUX 1.2 - Présentation de la discipline sportive

A REMPLIR OBLIGATOIREMENT POUR TOUTES LES DISCIPLINES PRATIQUES AU SEIN DE L'ASSOCIATION

Sélection d'une section déjà connue :

Discipline sportive concernée : **Badminton**

IMPRESSION SECTION

BORDEAUX 2.3 - Ecole Multi Sports (EMS)

Compléter la rubrique 2.3 ainsi que le tableau du budget prévisionnel, puis la rubrique 2.5

Sélection d'une section déjà connue :

Discipline sportive concernée : **Ecole multisports**

ou saisie
Nom r

IMPRESSION SECTION

RETOUR